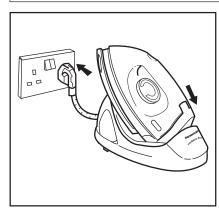
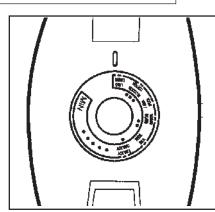
# كيفية الاستخدام / HOW TO USE

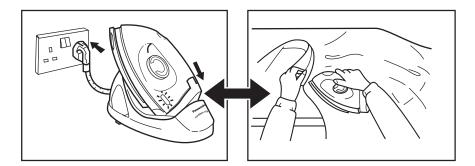


# **BEFORE IRONING**

- Set iron securely on Power Base
- Plug the cord firmly into a suitable
- Turn the power on.
- قبل بدء الكي:
- ضع جهاز المكواة تماما على قاعدة
- أدخلُ القابس في مأخذُ التيار بأحكام.
  - أوصل النتيار



- Set Dial knob to the desired fabric Allow iron to heat approximately for
- 2 minutes. When the light goes off, start ironing.
  - اضبط المفتاح القرص على درجة
- اسمح للمكواة بالأحماء لمدة دقيقتين
- ابدأ بائكى عند انطفاء المصباح



### **DURING IRONING**

- When adjusting clothes, or not in use, place the iron on Power Base to recharge so that the selected temperature can be maintained.
- Temperature of iron will decrease if it is not put on its Power Base.

خلال الكي:

- عند ترتیب الملابس أوعند عدم الإستعمال، ضع جهاز المكواة على أفأعدة التيبار للمحافظة على درجة الحرارة المختارة.
- الجهاز على قناعدة النبيار

- While the iron is on the Power Base, vou can continue to use the iron even if the light is on.
- If you feel the temperature is low, you can wait until the pilot lamp turns from on
- After ironing, set the Dial knob to "MIN" and unplug the cord from the power outlet.
- إذا وضع الجهاز على قباعدة التيار، يمكنك ان تواصل الكي هشي عند اضاءة المصباح.
- عندما تتخفض حرارة المكواة، انتظر حتى ينطقن المصباح.
- عند الانتهاء من الكي، اضبط المغتاج القرص عنى موضع MIN قبل ان تسحب القابس من مأخذ التيار.

FOR SAUDI ARABIA			
SPECIFICATION			
Rated Input	1,000 W		
Rated Voltage	220 V ~		

Country Of Origin

المواصفات الهندسية		
۱۰۰۰ و اص	الدحل المقدر	
۲۲۰ فولت	تجهد المقادر	
ماليوي	بند المصدر	

Selector Level Setting	Selector Temperature °C		رة دة د
Acetate	Approximately	85	
Silk	Approximately	112	
Rayon	Approximately	140	
Wool	Approximately	165	
Cotton	Approximately	185	
Linen	Approximately	210	

Malaysia

e	درجة حرارة لوحة القاعدة °	ضبط قراع المنتخب	
5	حوالی ۸۵	اسیتات	
2	خواتی م ۱ ۱	حربر	
0	حوالي ۱۹۶۰	ريون	
5	حزاتی ۲۰۰۵	صو ف	
5	طواق ۱۸۵	قطن	
0	حوال ۲۱۰	كتان	

# **NI-100DX**

**Panasonic** 

إرشادات الأستعمال

**Electric Cordless Dry Iron** 

مكواة كهربائية اوتوماتيكية لاسلكية

**Operating Instructions** 



Before operating this iron, please read these instructions completely. يرجى قراءة هذه الأرشادات كلياً قبل الشروع بأستخدام هذه الكواة.

# **Panasonic Corporation**

Website: http://panasonic.co.jp/appliance/global/products

Printed in Malaysia طبع في ماليزيا

i8200O-SH41E

### Name of Parts أسسماء الأجزاء (١) غلاف غطاني (1) Covershell (۱) توج القناعدة (2) Soleplate (۴) منك طنيبار (3) Cord (4) Plug (٥) مصبح دلیتنی (5) Pilot Lamp (۱) مقبض (6) Handle (۷) مفتناح قرص (7) Dial Knob (٨) فاعدة النبيار

# CAUTION

When using your iron, basic safety precautions should alawys be followed including the

- 1. Read all instructions.
- 2. Use iron for its intended use. The iron must only be used with the stand provided.
- 3. To protect against a risk of electric shock, do not immerse the iron or it's Power Base in
- 4. The iron should always be turned OFF before plugging or unplugging power base cord from outlet. Never yank cord to disconnect from outlet; instead, grasp plug and pull to
- 5. Do not allow cord to touch hot surfaces. Let iron cool completely before storage.
- 6. Don't use the iron with the cord in tangled condition. The supply cord might be damaged
- 7. If the supply cord is damaged, it must be replaced by a special cord or assembly
- 8. Closed supervision is necessary for appliance being used by or near children. Do not leave the iron unattended while connected to the power outlet or an ironing board. Always position the iron carefully to prevent it from falling if the ironing board is accidentally bumped or if the cord is pulled.
- 9. Burn can occur by touching hot metal parts or hot surface of the Power Base. (Figure A)
- 10. The iron must be used and rested on a stable surface.
- 11. When placing the iron on its stand, ensure that the surface on which the stand is placed is stable 12. The iron is not to be used if it has been dropped, if there are visible signs of damage or
- 13. This appliance is not intended for use by persons (including children) with reduced physical, sensory or mental capabilities, or lack of experience and knowledge, unless they have been given supervision or instruction concerning use of the appliance by a
- person responsible for their safety. 14. Children should be supervised to ensure that they do not play with the appliance.

## SPECIAL INSTRUCTIONS

- 1 To avoid a circuit overload, do not operate anothe high wattage appliance on the same
- 2. If an extension cord is necessary, a 13 ampere cord should be used. Cords rated with less ampere may overheat. Care should be taken to arrange the Cord so that it cannot
- 3. Do not touch the shutter area while using the iron or while the Power Base is connected to the power outlet. (Figure B)

عَنْدِ استَخْدَامِ المكواةِ لَذِيكَ، يَجِبِ دَائِمًا ۚ إِنِّبَاعِ التَّنْبِيَـِهَاتَ الإحتياطيةِ الخاصة بالأمان الاستاسية وكما هو أدناه:

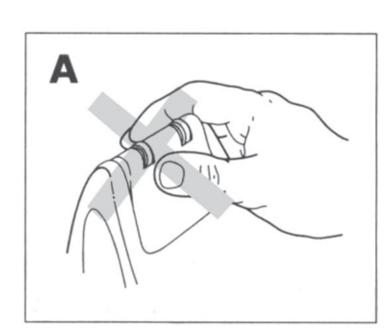
- ٢) استعمل المكواة في أغراض محددة. يجب استعمال المكواة مع الحامل.
- ٣) لتَجنبُ الصدمة الكهربالية. لا تغمر المكواة أو قاعدة التيار في الماء أو اي ٤) يجب دائما ايقاف التيار قبل التوصيل أو فصل ممثك قاعدة انتيار من
- المخرج الجداري. لا تسحب السلك نفسية ابدا، بدلا من ذلك، امسيك القالس

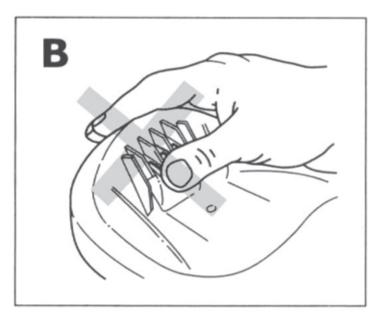
 (٥) لا تسمح للسلك بلمس سطوح ساخنة. وتأكد من تبريد المكواة تماما قبل المفظ. (1) إذا تعطل الكبل المرفق، ينجب استبداله بواسطة وكبل صيانة معتمد من فبلنا او فني صيابة "

- مُوهل لكي تنجب وقوع أي حوادث خطيرة. (٧) احرص على عدم استخدام المكواة عندما يكون سلكها متشابك.
- (٨) المرافيه الخاصه صرورية عند استعمال الجهاز او عند استعمالها قريبا من الاطفال. لا تترك الجهاز بدون مراقبة اتناء توصيله بمخرج التي أو متروك على لوح الكي. ضع المكواة بأحكام ليمنع من السقوط إذا اصطدم لوح الكي أو انتزع الكابل.
  - (٩) قد تصاب بحروق عند لمس الأجزاء المعدنية الساخنة أو السطح الساخن لقاعدة النيار. (شكل A).
    - (١٠) استخدام ووضع المكواة يجب أن يكون على سطح ثابت
  - (١١) تأكد من أن حامل المكواة موضوع على سطح ثابت قبل وضع المكواة عليه
- (١٢) يجب أن لا تستخدم المكواة اذا تعرضت للسقوط أو تمت ملاحظة علامات خلل
- بصورة واضحة أو تمت ملاحظة وجود تسريب (١٣) هذا الجهاز غير مخصص للاستخدام بواسطة أشخاص (من ضمنهم الأطفال) لهم قابليات جسدية. أو حسية أو عقلية محدودة. أو يفتقرون الى الخبرة والمعرفة. إلا اذا تم الاستخدام حت الاشراف أو وفقاً للتعليمات المتعلقة باستخدام هذا الجهاز بواسطة شخص مسؤول عن سلامتهم.
  - (١٤) يجب مراقبة الأطفال لضمان عدم لعبهم بالجهاز.

## إرشادات خاصة

- (١) لتجنب افراط دورة الكهربائية، لا تستعمل جهاز أخر بفولطية عالية فى دورة كهربانية واحدة.
- (٢) إذا احتجت الى سلك إضافي، استعمل سلك ١٤ امبير. سلك بامبير أقل سيودي إلى إحماء الكابل من جر الحرارة العالية. قم بترتيب السلك بعناية نكي
  - (٣) لا تلمس غطاء قاعدة التيارعند استعمال المكواة أو عندما تكون قاعدة التيار لا تزال موصلة بملفذ التيار (شكل B).





(8) Power Base